

## Beiral de Laje - Vigota em Balanço

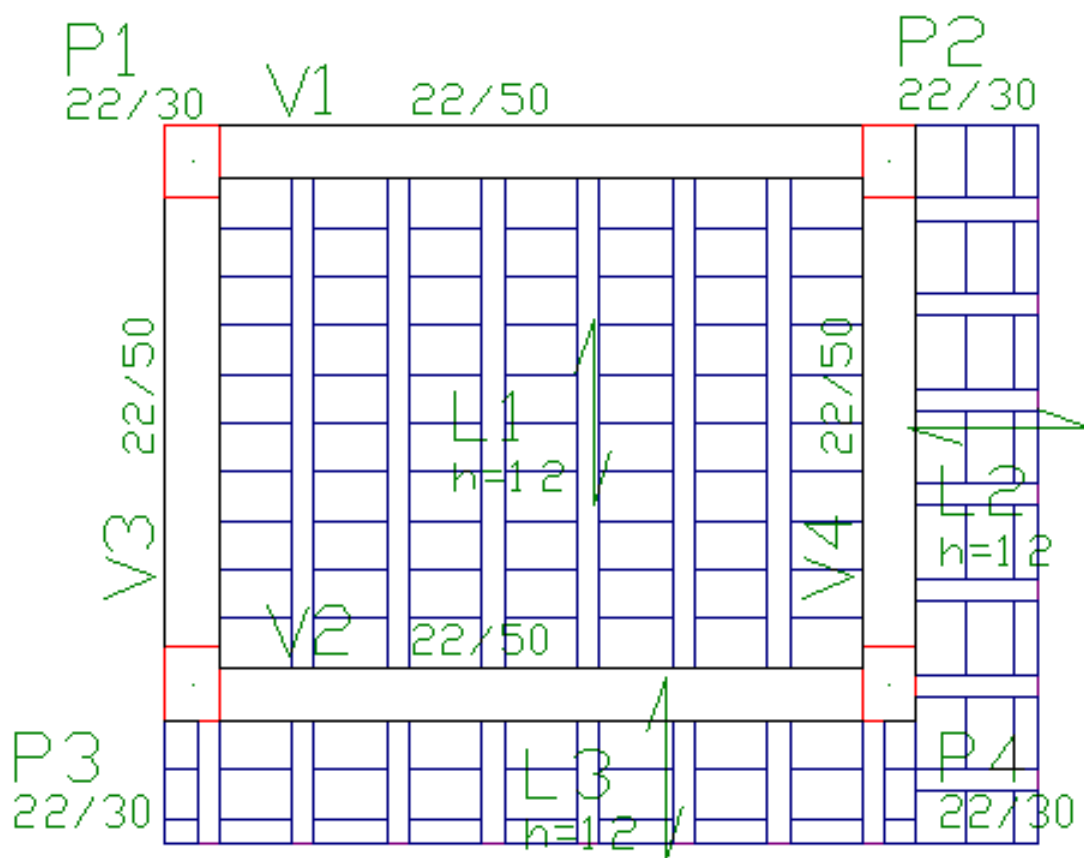
### Dúvida enviada à Comunidade TQS

Alguem sabe como se faz um beiral de laje no TQS prolongando as vigotas e as deixando em balanço? Preciso do beiral nos dois eixos e não apenas no principal.

### Resposta

Veja a planta de fomas:

A laje L2 é um balanço sem continuidade com a laje L1.

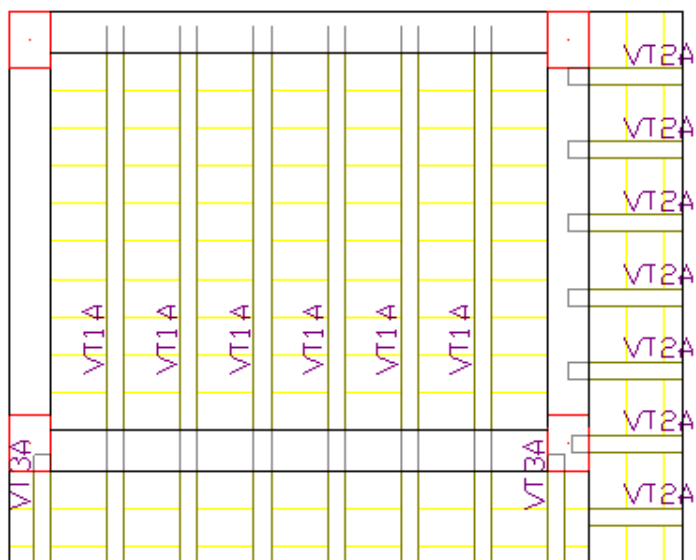





Veja o modelo de grelha discretizado:

Note a continuidade das barras la laje L1 com a laje L3, já a laje L2 esta apoiada (apoio elástico) na viga V4.



## Detalhamento otimizado



Projeto de fabricação de vigas treliçadas Sem escola	
VT1A L1 6 Unidades	 1 N1 TR08634 - 280
VT2A L2 7 Unidades	 1 N1 TR08634 - 60
VT3A L3 2 Unidades	 1 N1 TR08634 - 60

Atenciosamente.

Eng. Armando - Suporte TQS