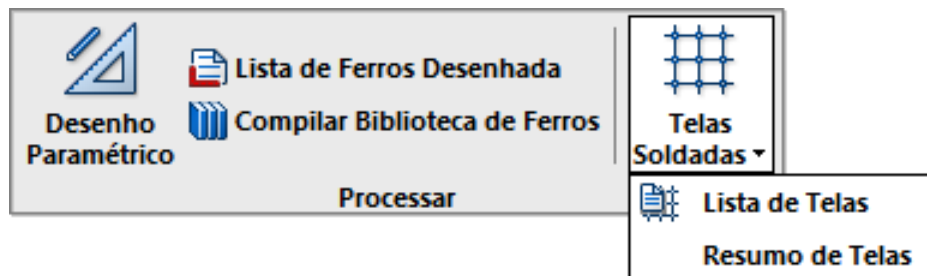


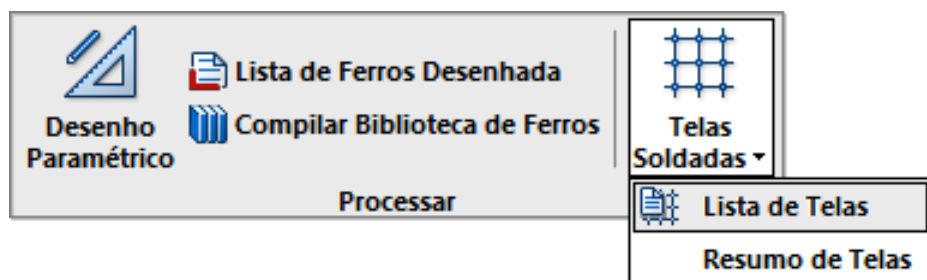
Menu Processar

Neste menu temos os comandos para geração da lista de telas de uma planta e do resumo do esquema de telas.

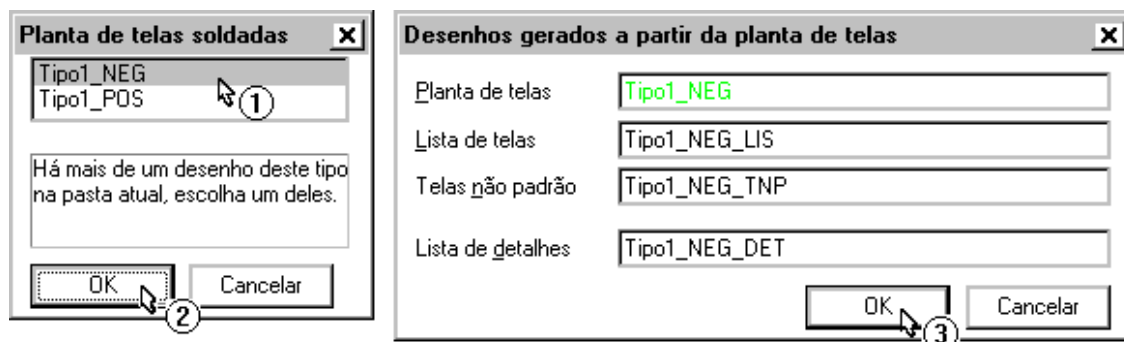


Lista de Telas de Uma Planta

A lista de telas é um resumo de todas as telas de uma planta.



O processamento de lista de telas gera três desenhos diferentes, cujo nome você deve fornecer ao acionar o comando (ou aceitar os nomes sugeridos).



O resumo propriamente dito;

RELAÇÃO DAS TELAS TQS

N.	DESIGNAÇÃO	Q.	DIM.	UNIT. (m)	TOTAL (m)
1	Q113	2	2.45 x 11.00		22.00
2	Q196	2	1.22 x 1.00		2.00
3	"	2	1.22 x 5.00		10.00
4	"	2	2.45 x 6.00		12.00
5	EL204/170	1	.75 x 3.12		3.12

O resumo das telas não padrão;

TELAS NÃO PADRONIZADAS

DESIGNAÇÃO	EL cm	X	ET cm	ØL mm	X	ØT mm	ASL cm2/m	AST cm2/m
ET204/38	30	x	10	3.8	x	5.1	.38	x 2.04
EL665/65	10	x	30	9.2	x	5.0	6.65	x .65

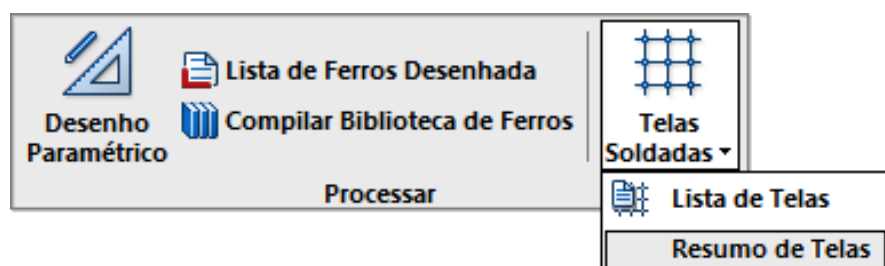
A lista de detalhes - detalhes são agrupamentos de posições. Veja mais a respeito da geração de detalhes de telas no próximo capítulo.

RELAÇÃO DOS DETALHES

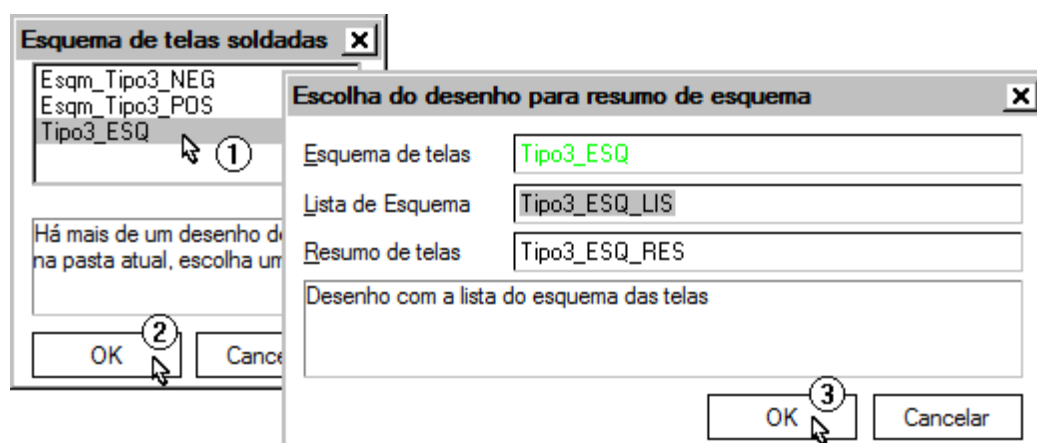
DETALHE	QUANT	POSIÇÃO	QUANT
1	10	10	1
		11	1
2	2	12	1
		13	1

Resumo de Telas

Dado um desenho de esquema de telas montado, o resumo das telas a serem pedidas é feito com a seqüência de comandos “Processar” – “Telas soldadas” – “Resumo de telas”:



O gerenciador pedirá o nome do esquema (se houver mais de um na pasta atual) e o nome do desenho de resumo.



P/ 12 PAVIMENTOS

RESUMO DAS TELAS TQS

AÇO	DESIGNAÇÃO	QUANTIDADE e	DIMENSÕES (m)	PESO (Kgf.)
CA 60	Q113	5 ROLOS	- 2,45 X 60,00	1.323
"	Q196	36 PAINEIS	- 2,45 X 6,00	1.646
"	EL204/170	318 PAINEIS	- 2,25 X 6,24	13.305
"	EL419/170	336 PAINEIS	- 2,25 X 5,04	16.194
TOTAL				32.468